

LWCC Moodle Guide For Learners

*Access Moodle at <u>www.lwlms.ca</u>

Table of Contents

<u>Create New Account</u> <u>Login</u> <u>Logout</u> <u>Self Enrol in a Free Course</u> <u>Self Enrol in a Paid Course</u> <u>Join a Zoom Call Meeting</u> <u>View a File</u> <u>Download a Video</u>



Create New Account

1. From the Home page, click the Log in button in the top right corner.



2. Click Create new account button.

泉源輔導中心 Living Water Counselling Centre	
admin Password	
Log in Lost password? Don't have an account Access as a guest	
English (en) ~ Cookies notice	
F	

3. Enter your information in the fields.

New account	
Username 🕕	
Password 🕕	
Email address ()	
Email (again) 0	
First name 0	
Last name 🕕	
City/town	
Country	
Select a country \$	
Create my new account Cancel	

4. Scroll down and click Create my new account button.

Usemane	
Email (again) •	
Last name City/town	
Country Select a country • Create my new account Cancel Required	

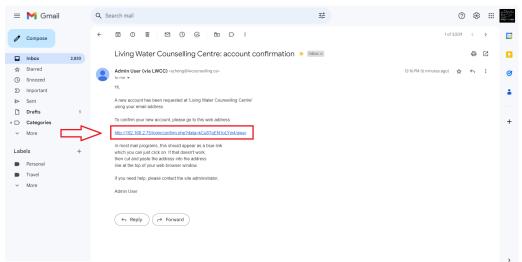
5. Click Continue.

<u> 泉源 輔 導 中 心</u> Home Content bank	:	∎⊒English (en) ∨ Log in
Living Water Couns	elling Centre Moodle	
An email should have been sent to It contains easy instructions to co If you continue to have difficulty, o		
Contact us Contact us Follow us f	You are not logged in. (Log in) Data retention summary	Get the mobile app Constant Filey Constant F

6. Now, log into the email you used to sign up and look for the account confirmation email from Moodle.

≡	M Gmail	Q Search mail 🔁 🛞		
0	Compose	□ - C : 1-50 d 3,509 < >	,	D
	Inbox 2,831	Primary Promotions (Toro) Canva, HR, Adobe Creative Clou Social (22 non) Linkedin, Instagram, Mehdi Ras	4	
☆	Starred	Admin User (via LW. Living Water Counselling Centre: account confirmation - Hi, A new account has been requested at "Living Water Couns	м	ø
0	Snoozed		м	Ŭ
Σ	Important	11:57A	м	1
⊳	Sent		M	
D	Drafts 5	and the second se		
• 🗅	Categories		м	+
~	More		м	
Lab	els +		м	
	Personal	11:30A	м	
	Travel	11304	м	
-	More			
			м	
			м	
			м	
			м	
			м	
			м	>

7. Open the email and click the link inside.

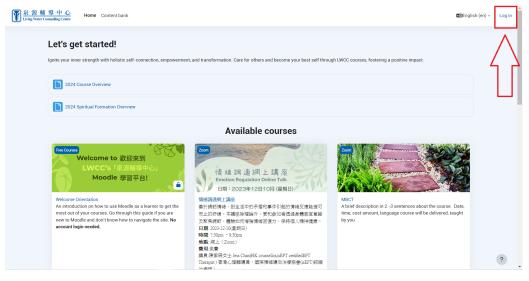


8. Click Continue. Your account has been created.

<u> 泉源輔導中心</u> Living Water Counselling Centre	Home My dashboard My courses Content bank	¢ I	Ģ	sz v
Living	Water Counselling Centre Moodle			
	Thanks			
Contact us Contact us Sollow us follow us	Image: Second and the support Get the mobile a support Image: Second and the support Image: Second and the support Image: Second and the support Image: Second and the support Image: Second and the support Image: Second and the support Image: Second and the support Image: Second and the support Image: Second and the support Image: Second and the support Image: Second and the support Image: Second and the support Image: Second and the support Image: Second and the support Image: Second and the support Image: Second and the support Image: Second and the support Image: Second and the support Image: Second and the support Image: Second and the support Image: Second and the support Image: Second and the support Image: Second and the support Image: Second and the support Image: Second and the support Image: Second and the support Image: Second and the support Image: Second and the support Image: Second and the support Image: Second and the support Image: Second and the support Image: Second and the support Image: Second and the support Image: Second and the support Image: Second and the support Image: Second and the support Image: Second and the support Image: Second and the support Image: Second	y		

Login

1. Click the Log in button in the top right corner.



2. Enter your username and password.

A C		
	泉源輔導中心 Living Water Counselling Centre	
	admin Password	
	Log in Lost password? Don't have an account? Create new account	
	Access as a guest English (en) ~ Cookies notice	

3. Click the Log in button or press Enter on the keyboard. If it is your first time logging into Moodle, user tours will appear to help you familiarise yourself with the site.

	泉源輔導中心 Living Water Counselling Centre	
· · · · · · · · · · · · · · · · · · ·	admin	
2	Password	
\square	Log in	
	Lost password?	
	Don't have an account? Create new account Access as a guest	
	English (en) ~ Ocokies notice	
	English (er) ·	
		~

Logout

1. Open the account dropdown in the top right corner.

<u>泉源輔導中心</u> Living Water Counselling Centre	iome My dashboard My courses Content bank			. ↓ ↓ sz •
Welcome	back, 🌅 👘			\wedge
	et started! er strength with holistic self-connection, empowerment, ar	d transformation. Care for others and become your best self th	rough LWCC courses, fostering a positive impact.	
2024	Course Overview			
2024	Spiritual Formation Overview			
Availab	le courses			
Free Course	Velcome to 歡迎來到 LWCC's「泉源結場中心」 Moodle 學習平台!	情緒 詞 逢胡上講座 Emotion Regulation Online Talk 日局: 2023年12日10月 (羅明日) 3		
the most of are new to	ction on how to use Moodle as a learner to get ut of your courses. Go through this guide if you Moodle and don't know how to navigate the count login needed.	结硬建模工具器 於發影傳播。對生活中的矛盾和專作引起的情緒反應助握 而上的時候,本調面加增強件。更加自動者包括身種或質 減及发展鏡影,種類的用增強傳得回應力。保持個人維持 購,2031-100處期日) 購。730m-2300m	MGCT A brief description in 2 -3 sentences about the course. Date, time, cost amount, language course will be delivered, taught by you	?

2. Click Log out.

<u>輔導中心</u> Home My dashboard My courses Content bu	ink		↓ □ sz 、
Welcome back 🥵 👘 🥸			Accessibility Profile
Let's get started!	rment, and transformation. Care for others and become your best self thr	ough LWCC courses, fostering a positive impact.	Grades Calendar Private files Reports
2024 Course Overview			Preferences Language
2024 Spiritual Formation Overview			Log out
Available courses			2.MF ¥
Welcome to 歡迎來到 LWCC's「泉源輔導中心」 Moodle 學習平台!	情緒調通網上講座 Emotion Regulation Online Talk 日期: 2023年12日10月(展開日)		
Welcome Orientation An introduction on how to use Moodle as a learner to get the most out of your courses. Go through this guide if you are new to Moodle and don't know how to navigate the site. No account login needed.	情緒調達現上講座 書於整約機構。對主治中的芳香和專作引他的情報反應點還 可能上的作用。本需算時間違外、更加色加者這是是種類言 電報之发集就對。團熟如何增強情報回復力,供存值人種种 優勝。2025-12-00星期日) 轉譯。2029-12-00星期日)	MBCT A brief description in 2 -3 sentences about the cor Date, time, cost amount, language course will be o taught by you	

Self Enrol in a Free Course

1. From the Home page, click into the course you want to join. Make sure the course has self-enrolment enabled (ask the instructor if not).

<u> 泉源輔導中心</u> Home My dashboard My courses Content bank			. ↓ ↓ SZ ×
Let's get started! Ignite your inner strength with holistic self-connection, empowerm	ent, and transformation. Care for others and become your best self t	hrough LWCC courses, fostering a positive impact.	
2024 Course Overview			
2024 Spiritual Formation Overview			
Available courses (micours) Welcome to 数迎来到 LWCC's (我認知道中心) Moodle 學習平台! ④ ④	2000 情緒調査網上講座 Emailson Engenistion Outline Talk 日間 - Opcogni (2011 (10) (10) (10) 日間)		
Welcome Demandon An introduction to how to use Modelle as a learner to get the most out of your courses. Go through this guide if you are nere to Model and don't forow how to navigate the site. No account login needed.	(株式販売):1日本 (株式販売):1日本 (本式):1日本 (-1)	MOCT A bird description in 2-3 sentences about the course Date, time, cost amount, language course will be delivered, taught by you	? .

2. If the course has guest access, click Enrol me in this course. Otherwise, continue to step 3.

<u>泉源輔導中心</u> Living Water Counselling Centre	ome My dashboard	My courses Content bank	_			φ 🖓	sz ~
Course Grade	es Competencies	Enrol me in this course	\leq				
×	信	諸調適網上講座	7				
General Announcements		✓ General				Collapse all	
		Announcements					
		ntact us		Contact site support	٦	Get the mobile app	
		llow us	Y	ou are logged in as Sapphira Zheng (Log ou Data retention summary	,,	Branicad on the App Store	?



3. Enter an enrolment key if needed and then click Enrol me.

) <u> 入 扱 柳 想 中 心</u> Home My dashboard My courses Content bank 〇	Ģ	sz v	
情緒調適網上講座			l
Enrolment options			l
Image: State Stat			
<mark>傳統國過經上還座</mark> 善於網密傳播,對生活中的矛盾和事件引起的傳播反應		?	

Self Enrol in a Paid Course

1. From the Home page, click into the course you want to join. Paid courses have a money icon next to the name.

<u> 泉源輔導中心</u> Home My dashboard My courses Content bank			۵	Ģ	sz 🗸	^
Let's get started! Ignite your inner strength with holistic self-connection, empower	nent, and transformation. Care for others and become your best self	through LWCC courses, fostering a positive impact.				
2024 Course Overview						l
2024 Spiritual Formation Overview						
Available courses	2007 情緒調通網上講座 Emolon Regulation Ordina Taik 日間: 2023年12日(回開日) - 3	Constant of the second				
Witcome Orientation An introduction on how to use Mondile as a learner to get the most out of your conserve. So through this guide if you are new to Mondle and don't recent how how to navigate the site. No account login needed.	GG研究期上增加 量が浸粉体は、分生活やか子型や塩体引起が後端反整地燃 可加止が汚染 を用意いたいたいなない 目前、2012年10月 目前、2012年10月 目前、2012年10月 目前、2012年10月 目前、2012年11月 目前、2013年12月 目前、2013年12月 目前、2013年12月 日前、2013年12月 日前の第一日、2013年13日 日前の第一日、2013年13日 日前の第一日、2013年13日 日前の第一日、2013年13日 日前の第一日、2013年13日 日前の第一日、2013年13日 日前の第一日、2013年13日 日前の第一日、2013年13日 日前の第一日、2013年13日 日前の第一日、2013年13日 日前の第一日、2013年13日 日前の第一日、2013年13日 日前の第一日、2013年13日 日前の第一日、2013年13日 日前の第一日、2013年13日 日前の第二日、2013年13日 日前の第二日、2013年13日 日前の第二日、2013年13日 日前の第二日、2013年13日 日前の第二日、2013年13日 日前の第二日、2013年13日 日前の第二日、2013年13日 日前の第二日、2013年13日 日前の第二日、2013年13日 日前のの一日、2013年13日 日前のの一日、2013年13日 日前のの一日、2013年13日 日前のの一日、2013年13日 日前のの一日、2013年13日 日前のの一日、2013年13日 日前のの一日、2013年13日 日前のの一日、2013年13日 日前のの一日、2013年13日 日前の一日、2013年13日 日前の一日、2013年13日 日前の一日、2013年13日 日前の一日、2013年13日 日前の一日、2013年13日 日前の一日、2013年13日 日前の一日、2013年13日 日前の一日、2013年13日 日前のの一日、2013年13日 日前のの一日、2013年13日 日前のの一日、2013年13日 日前のの一日、2013年13日 日前のの一日、2013年13日 日前のの一日、2013年13日 日前の日、2013年13日 日前の日、2013年13日 日前の日、2013年13日 日前の日、2013年13日 日前の日、2013年13日 日前の日、2013年13日 日前の日、2013年13日 日前の日、2013年13日 日前の日、2013年13日 日前の日、2013年13日 日前の日、2013年13日 日前の日、2013年13日 日前の日、2013年13日 日前の日、2013年13日 日前の日、2013年13日 日前の日、2013年13日 日前日日 日前日の日、2013年13日 日前日日 日前日の日、2013年13日 日前日日 日前日日 日前日日、2013年13日 日前日日 日前日日 日前日日、2013年13日 日前日日 日前日日 日前日、2013年13日 日前日日 日前日、2013年13日 日前日、2013年13日 日前日、2013年13日 日前日、2013年13日 日前日、2013年13日 日前日、2013年13日 日前日、2013年13日 日前日、2013年13日 日前日、2013年13日 日前日、2013年13日 日前日、2013年13日 日前日、2013年13日 日前日、2013年13日 日前日、2013年13日 日前日、2013年13日 日前日 日前日、2013年13日 日前日、2013年13日 日前日、2013年13日 日前日 日前日 日前日 日前日、11日 日前日 日前日、11日 日前日 日前日 日前日 日前日 日前日 日前日 日前日 日前日 日前日	(第字機能な) 置称工作的 (第字機能な) 差別(本)(第一)(4)(4)(4)(4)(4)(4)(4)(4)(4)(4)(4)(4)(4)			?	Ţ

2. Click Select payment type.



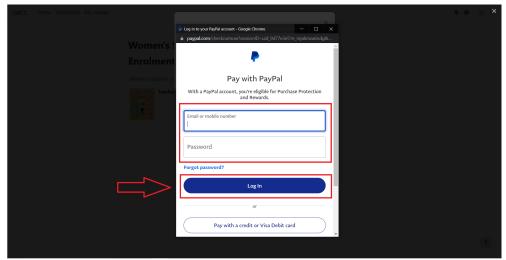
3. Click Proceed.

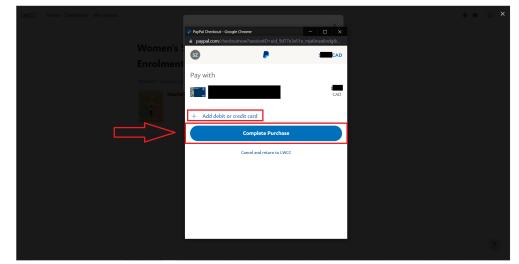
LWCC Home Dashboard My courses	A 9 52 -
	Select payment type ×
Women's Support G	PayPal PayPal is an authorised payment gateway provider for processing credit card transactions. Image: Cost: CAD Cost: CAD Image: Cost: CAD </td
	2

4. Select either PayPal if you have an existing PayPal account or Debit or Credit Card if you do not have a PayPal account.

LWCC Home Dashboard My courses	×	▲ ● SZ ~
Women's	PayPai	
Enrolmen	Debit or Credit Card	
Women's Support G		
Teache	Cost: CAD 1.00	
	Proceed Cancel	
	CAD 1.00	
	Select payment type	
		?
		•

a. PayPal → Enter your PayPal credentials in the pop-up and then click Log in.





Select or add a payment card and then click Complete Purchase.

b. Debit or Credit Card → Fill in all payment information and then click Buy Now.

LWCC Home Dashboard My courses	×	▲ ● SZ ~
Women's	Debit or Credit Card	
Enrolmer Women's Support		
Teach		
h	Billing address 🚟 🗸	
	First name Last name	
	Postcode Mobile +44	
	Email	
	You acknowledge the <u>terms</u> of the service PayPal provides to the seller and agree to the <u>Privacy.Statement</u> . No PayPal account required	
	Buy Now	?

Join a Zoom Call Meeting

1. Click into the course you have a zoom call scheduled in.



N

2. Find and click the appropriate meeting link. (Zoom links are denoted by a green video icon).

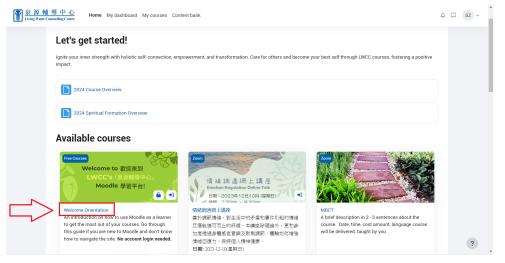
<u> 泉源輔導中心</u> Home My dashboard Dring Water Counselling Centre	d My courses Content bank	↓ □ sz ↓
Course Participants Grades	Competencies	
× 3	闷破男士沉鬱	
✓ General Announcements 突破男士的沉鬱	~ General Colla	pse all
突破男士沉鬱Zoom	Announcements	
 Topic 1 Topic 2 	文成男主的沉寞	
 Topic 3 Topic 4 	探索中年男士共有的失愿感 如何重购生命熟情	
	♥ 突破現土沈厳zoom Starts: Tuesday, 21 November 2023, 11.15 AM	
	v Topic 1	
	Yopic 2 Yopic 3 Yopic 3 Yopic 3 Yopic 3 Yopic 3	?

3. Click Join Meeting. Zoom should open with the meeting.

原源輔導中心 Living Water Counselling Centre	My daahboard My courses Content bank	¢ Ç	sz 🗸
×	🕞 突破男士沉鬱Zoom	突破男士沉鬱 〉 突破男士沉鬱Zoom	
✓ General			
Announcements	Starts: Tuesday, 21 November 2023, 11:15 AM		
突破男士的沉鬱 突破男士沉鬱zoom			
✓ Topic 1			
✓ Topic 2	Schedule		
✓ Topic 3	Start Time Tuesday, 21 November 2023, 11:15 AM		
✓ Topic 4	Duration (minutes) 1 hour		
	Recordings View Recordings		
	Add to calendar 💼 Download iCal		
	Status In progress		
	Host Living Water LWCC		
	Security		
	Passcode Protected Yes		?

View a File

1. Click into the course you want to view a file in.



2. Click on the file you want to view. (Files are denoted by a blue document icon).

<u>泉源輔導中心</u> Living Water Counselling Centre	hboard My courses Content bank	Ļ Ţ sz ∽
Course Grades Compete	ncies Enrol me in this course	
×	Welcome Orientation	
General Announcements Moodle Learner's Guide	∨ General	Collapse all
Video	Announcements	
	Moodle Learner's Guide A step-by-step guide on how to navigate and perform common tasks on Moodle.	Completion V
	Video	
_	Contact us Image: Contact site support Image: Contact site support	Get the mobile app
	Follow us Data retention summary	Countbad on the Powerbad

3. The file will open in the same window. Videos can be played on moodle.

★ Centeral Announcements Announcements Image: Contention of the content	张 辅 等 中 心 Living Water Counselling Centre	Home My dashboard My courses Content bank	⊊ sz ∽
Anouncements Video	×	Video Welcome Orientation > V	/ideo
Video	✓ General		
Model Learner's Guide	Announcements		
Video	Moodle Learner's Guide		
Previous activity Moode Learner's Guide	Video		
Previous activity Moode Learner's Guide		Google	
Previous activity Moode Learner's Guide			
Previous activity Moodle Learner's Guide		Second	
Moodle Learner's Guide			
Moodle Learner's Guide			
Moodle Learner's Guide			
?			
		As the earlier	?

Download a Video

1. Click into the course you want to download a video in.



2. Click on the video file you want to download.

<u>家源輔導中心</u> Living Water Counselling Centre Home My dashboard	My courses Content bank	
Course Grades Competencies		
× C	ircles of Practice (Canto) 正念靜觀學員實踐小組 (粵)	
Ceneral Announcements using RAIN to regulate anxiety	~ General collap	se all
cp1.2 RAIN to regulate anxiety V Topic 2	Announcements	
✓ Topic 3 ✓ Topic 4	\sim using RAIN to regulate anxiety	
	cp1.2 RAIN to regulate anxiety	
	 Topic 2 	
	~ Торіс 3	
	v Topic 4	
		?

3. Right-click on the video and then click Save video as...

<u>泉源輔導中心</u> Living Water Counselling Centre Hom	e My dashboard My courses Content bank		↓ ↓ sz v
× ~ General	cp1.2 RAIN to regu	ulate anxiety	正念靜聽學員實踐小組 (物) > cp1.2 RAIN to regulate anxiety
Announcements using RAIN to regulate anxiety cp1 2 RAIN to regulate anxiety Topic 2 Topic 3 Topic 4 			Loop Show all controls Open video in new tab Sare video at Copy video adress Picture in picture Cast AdBiock - best ad blocker IM
	Contact us	Jump to	s Get the mobile app

4. Choose the folder you want to save the video in and then click Save.

	cp1.2 RAIN to regulate anxiety		1.2 RAIN to regulate anxiety
eneral	Save As	×	
nnouncements	$\leftarrow \rightarrow \checkmark \uparrow$ \Rightarrow This PC	V O Search This PC	
ing RAIN to regulate anxiety	Organize 👻	ä: • 0	
1.2 RAIN to regulate anxiety	Downloads * ~ V Folders (7)	^	
ppic 2	Documents # 3D Objects	Desktop	
	00104765	-	
pic 3	bs Documents	Downloads	
ppic 4	l lwcc	· · ·	
	port Music	Pictures	
	> OneDrive - Person	·-	
	> Shis PC	τ 7 🦼	
	File name: cp1.2 RAIN to regulate anxiety.2 RAIN to reg		
	Save as type: 2 RAIN TO REGULATE ANXIETY File (*2 RAIN	V	
	∧ Hide Folders	Save Cancel	
	Previous activity		
	Announcements	\$	